

Que sont les lignes d'écriture?

- Il s'agit d'une structure visuelle pour aider à placer le travail écrit des enfants.

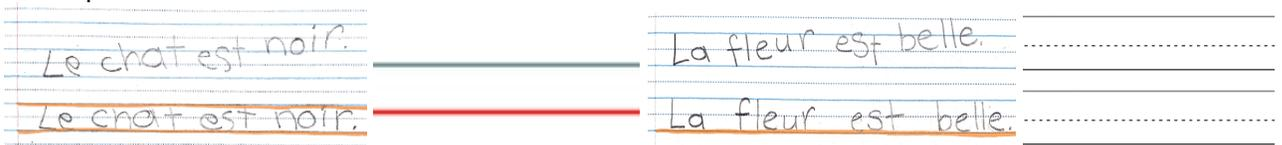
Pourquoi les lignes d'écriture sont-elles importantes?

- L'utilisation de différentes lignes d'écriture est souvent ce qui permet à réussir un travail écrit.
- Elles peuvent réduire la confusion et aider à améliorer le développement des habiletés en écriture.
- C'est important d'utiliser un style de ligne d'écriture qui sera utile à l'enfant, selon son stade de développement particulier.

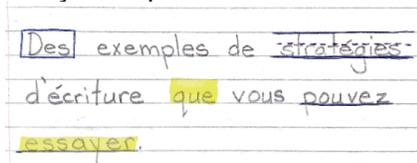
Stratégies qui intègrent les lignes d'écriture pour améliorer les travaux écrits d'un enfant :

Écrire le long d'une ligne : Lorsque des enfants ont de la difficulté à utiliser des lignes d'écriture, essayez les stratégies suivantes :

- Utilisez des lignes d'écriture plus espacées (lettres d'environ 1 pouce), et une ligne de base plus épaisse à l'aide d'une couleur plus forte.
- Si l'enfant saute aux lignes d'écriture plus hautes, une ligne supérieure plus forte sera également requise.




- Pour l'écriture de mots simples, le surlignage ou l'encadrement autour de l'espace d'écriture peuvent être la meilleure façon de procéder.




Alignement des lettres : Une fois que les enfants peuvent suivre une ligne d'écriture de base, mettez-les au défi d'aligner correctement leurs lettres.

- Vous pouvez choisir différentes stratégies pour l'alignement des lettres : *grandes lettres*, *petites lettres et lettres basses*; lettres « girafe », « escargot » et « singe »; lettres « ciel », « clôture » et « gazon »; etc.
- Surlignez la demi-ligne avec un marqueur afin d'offrir un indice visuel pour l'alignement des lettres; il peut s'agir d'une ligne pointillée, d'une ligne surlignée ou de cases pour chaque lettre, dépendant du papier que vous utilisez.



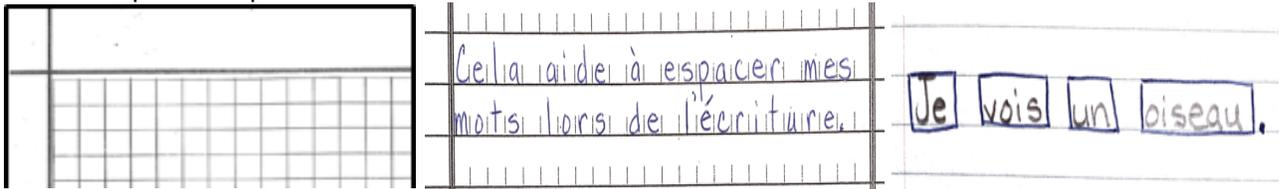
Organisation de la page : Certains enfants ont besoin d'indices visuels pour savoir comment organiser leur page.

- Utilisez des marges en caractères gras ou des chiffres pour les listes; de grandes cases pour chaque question; du papier quadrillé pour les chiffres.



Espacement des lettres et des mots : Les enfants ont parfois de la difficulté à utiliser un espacement approprié entre les lettres ou les mots.


- Pour espacer les lettres dans un mot, essayez le papier quadrillé, le papier hachuré Hilroy ou des cases pour chaque mot.




- Pour faciliter l'espacement entre les mots, utilisez un doigt, un espaceur ou un bâton de sucette glacée.



Laissez un espace entre chaque mot que vous écrivez.



- Certains enfants ont besoin d'une meilleure structure pour laisser un espace entre les mots : essayez d'utiliser des cases ou des lignes, ou de surligner chaque mot.



Difficulté à copier à partir du tableau : Lorsque les enfants ne peuvent pas copier à partir du tableau, essayez les stratégies suivantes pendant quelques semaines :

- Assoyez les enfants près du tableau, de façon à ce qu'ils n'aient pas à regarder loin ni à se tourner.
- Remettez-leur un modèle à copier sur leur pupitre : c'est avantageux d'écrire le modèle sur des lignes dont le style est identique à celui qu'ils utilisent pour assurer un meilleur placement des lettres.

